資料３

第３次中野市行政改革集中改革プランの平成26年度実績

№１～№１０　収納率関係

⑴　市税

①収納状況

	調定額	収入額	不納欠損額	収入未済額	収納率(%)
現年度分	5,656,390,015	5,579,338,360	331,011	76,756,444	98.64
滞納繰越分	505,891,791	100,251,946	23,647,434	381,992,411	19.82

※現年度収入額には、過誤納金還付未済額35,800円を含む

②収入未済額の滞納状況（現年度分）

滞納理由		件数	金額（円）	未納率(%)
収入未済額（現年度分）		3,830	76,756,444	1.35
主な理由	約束不履行	1,334	25,223,312	0.44
	経営不振	469	15,071,118	0.26
	行政不満	583	10,124,520	0.17
	生活困窮・収入不安定	431	5,576,801	0.09
	その他	1,013	20,760,693	0.36

③収入未済額の滞納状況（滞納繰越分）

滞納理由		件数	金額（円）	未納率(%)
収入未済額（滞納繰越分）		15,958	381,992,411	75.50
主な理由	経営不振	2,720	103,231,814	20.40
	生活困窮・収入不安定	3,300	84,677,573	16.73
	約束不履行	4,336	80,617,078	15.93
	その他	5,602	113,465,946	22.42

⑵　国民健康保険税

①収納状況

	調定額	収入額	不納欠損額	収入未済額	収納率(%)
現年度分	1,179,518,400	1,110,312,320	257,300	68,951,180	94.13
滞納繰越分	378,254,326	73,927,215	15,283,921	289,043,190	19.54

※現年度分収入額には、過誤納金還付未済額2,400円を含む

②収入未済額の滞納状況（現年度分）

滞納理由		件数（件）	金額（円）	未納率(%)
収入未済額（現年度分）		744	68,951,180	5.84
主な理由	約束不履行	251	23,154,883	1.96
	行政不満	104	11,341,521	0.96
	生活困窮・収入不安定	114	10,544,862	0.89
	経営不振	61	7,004,184	0.59
	その他	214	16,905,730	1.43

③収入未済額の滞納状況（滞納繰越分）

滞納理由		件数（件）	金額（円）	未納率(%)
収入未済額（滞納繰越分）		15,851	289,043,190	76.41
主な理由	約束不履行	4,413	75,475,428	19.95
	経営不振	2,360	58,613,279	15.49
	生活困窮・収入不安定	3,225	46,517,119	12.29
	行政不満	2,198	37,523,372	9.92
	その他	3,655	70,913,992	18.74

⑶　後期高齢者医療保険料

①収納状況

	調定額	収入額	不納欠損額	収入未済額	収納率(%)
現年度分	302,977,200	301,968,300	0	1,280,500	99.67
滞納繰越分	1,734,400	885,500	460,700	388,200	51.06

※現年度分収入額には、過誤納金還付未済額271,600円を含む

②収入未済額の滞納状況（現年度分）

滞納理由		件数（件）	金額（円）	未納率(%)
収入未済額（現年度分）		53	1,280,500	0.42
主な理由	生活困窮・収入不安定	20	461,500	0.15
	行政不満	1	427,500	0.14
	約束不履行	28	338,300	0.11
	本人死亡	3	51,000	0.01
	その他	1	2,200	0.001

③収入未済額の滞納状況（滞納繰越分）

滞納理由		件数（件）	金額（円）	未納率(%)
収入未済額（滞納繰越分）		26	388,200	22.38
主な理由	生活困窮・収入不安定	18	324,100	18.68
	本人死亡	1	38,300	2.20
	行政不満	2	14,400	0.83
	約束不履行	4	7,900	0.45
	その他	1	3,500	0.20

⑷　介護保険料

①収納状況

	調定額 (A)	収入額 (B)	不納欠損額	収入未済額	収納率(%) (B/A)
現年度分	757,236,900	751,425,530	0	6,012,430	99.23
滞納繰越分	11,279,850	1,331,800	3,950,080	5,997,970	11.81

※現年度分収入額には、過誤納金還付未済額201,060円を含む

②収入未済額の滞納状況（現年度分）

滞納理由		人数(人)	金額(円) (C)	未納率(%) (C/A)
収入未済額（現年度分）		203	6,012,430	0.79
主な理由	約束不履行	165	4,448,880	0.58
	生活困窮・収入不安定	16	651,880	0.08
	行政不満	6	368,390	0.04
	本人死亡	4	65,010	0.01
	所在不明	5	161,670	0.02
	分納中	7	316,600	0.04

③収入未済額の滞納状況（滞納繰越分）

滞納理由		人数(人)	金額(円) (C)	未納率(%) (C/A)
収入未済額（滞納繰越分）		167	5,997,970	53.17
主な理由	約束不履行	111	3,748,400	33.23
	生活困窮・収入不安定	17	954,460	8.46
	行政不満	6	398,950	3.53
	市外転出	6	96,580	0.85
	本人死亡	15	162,790	1.44
	所在不明	5	194,200	1.72
	分納中	7	442,590	3.92

⑸　保育料

①収納状況

	調定額	収入額	不納欠損額	収入未済額	収納率(%)
現年度分	273,842,789	271,981,554	0	1,861,235	99.32
滞納繰越分	8,147,879	2,005,473	892,319	5,250,087	24.61

②収入未済額の滞納状況（現年度分）

滞納理由		人数（人）	金額（円）	未納率(%)
収入未済額（現年度分）		28	1,861,235	0.67
主な理由	生活困窮・収入不安定	15	1,489,900	0.54
	約束不履行	12	319,135	0.11
	行政不満	1	52,200	0.01

③収入未済額の滞納状況（滞納繰越分）

滞納理由		人数（人）	金額（円）	未納率(%)
収入未済額（滞納繰越分）		32	5,250,087	64.43
主な理由	生活困窮・収入不安定	11	2,212,018	27.14
	行政不満	8	1,724,950	21.17
	約束不履行	6	924,150	11.34
	所在不明	7	388,969	4.77

⑹　市営住宅等使用料

①収納状況

	調定額 (A)	収入額 (B)	不納欠損額	収入未済額	収納率(%) (B/A)
現年度分	47,815,800	47,338,100	0	477,700	99.00
滞納繰越分	5,340,200	1,000,300	0	4,339,900	18.73

②収入未済額の滞納状況（現年度分）

滞納理由		人数(人)	金額(円) (C)	未納率(%) (C/A)
収入未済額（現年度分）		12	477,700	0.99
主な理由	生活困窮・収入不安定	8	424,100	0.88
	約束不履行	4	53,600	0.11

③収入未済額の滞納状況（滞納繰越分）

滞納理由		人数(人)	金額(円) (C)	未納率(%) (C/A)
収入未済額（滞納繰越分）		16	4,339,900	81.26
主な理由	生活困窮・収入不安定	15	4,305,500	80.62
	退去者	1	34,400	0.64

⑺　水道料金

①収納状況

	調定額	収入額	不納欠損額	収入未済額	収納率(%)
水道会計分	3,506,079,194	3,445,816,809	―	60,262,385	98.28

※水道会計において、「収入未済額」は過年度分も含めた額であるため、「調定額」及び「収入額」は該当年度の累計となっている

②収入未済額の滞納状況（水道会計分）

滞納理由		人数（人）	金額（円）	未納率(%)
収入未済額（水道会計分）		5,961	60,262,385	1.71
主な理由	生活困窮・収入不安定	2,203	20,129,956	0.57
	約束不履行	589	3,026,710	0.08
	所在不明	207	636,156	0.01
	本人死亡	4	4,878	0.01
	※収入予定	2,958	36,464,685	1.04

※「収入予定」は、出納整理期間がない水道事業会計において、口座振替、コンビニ納付等により、収納日（水道事業会計口座への入金）が４月になったもの

⑻　下水道使用料

①収納状況

	調定額	収入額	不納欠損額	収入未済額	収納率(%)
現年度分	549,058,493	542,042,456	0	7,016,037	98.72
滞納繰越分	22,017,209	5,489,021	1,358,308	15,169,880	24.93

②収入未済額の滞納状況（現年度分）

滞納理由		人数（人）	金額（円）	未納率(%)
収入未済額（現年度分）		381	7,016,037	1.27
主な理由	生活困窮・収入不安定	293	5,490,305	0.99
	所在不明	88	1,525,732	0.27

③収入未済額の滞納状況（滞納繰越分）

滞納理由		人数（人）	金額（円）	未納率(%)
収入未済額（滞納繰越分）		399	15,169,880	68.90
主な理由	生活困窮・収入不安定	258	9,857,287	44.77
	所在不明	141	5,312,593	24.12

⑼　下水道使用料（農業集落排水）

①収納状況

	調定額	収入額	不納欠損額	収入未済額	収納率(%)
現年度分	159,291,805	158,434,901	0	856,904	99.46
滞納繰越分	2,888,929	1,263,458	93,249	1,532,222	43.73

②収入未済額の滞納状況（現年度分）

滞納理由		人数（人）	金額（円）	未納率(%)
収入未済額（現年度分）		44	856,904	0.53
主な理由	生活困窮・収入不安定	44	856,904	0.53

③収入未済額の滞納状況（滞納繰越分）

滞納理由		人数（人）	金額（円）	未納率(%)
収入未済額（滞納繰越分）		42	1,532,222	53.03
主な理由	生活困窮・収入不安定	42	1,532,222	53.03

⑽　下水道事業受益者負担金

①収納状況

	調定額	収入額	不納欠損額	収入未済額	収納率(%)
現年度分	25,427,420	25,257,820	0	169,600	99.33
滞納繰越分	6,015,606	210,787	1,912,260	3,892,559	3.50

②収入未済額の滞納状況（現年度分）

滞納理由		人数（人）	金額（円）	未納率(%)
収入未済額（現年度分）		2	169,600	0.66
主な理由	生活困窮・収入不安定	2	169,600	0.66

③収入未済額の滞納状況（滞納繰越分）

滞納理由		人数（人）	金額（円）	未納率(%)
収入未済額（滞納繰越分）		12	3,892,559	64.70
主な理由	生活困窮・収入不安定	10	3,124,059	51.93
	行政不満	1	681,000	11.32
	本人死亡	1	87,500	1.45

⑾　下水道事業受益者分担金

①収納状況

	調定額 (A)	収入額 (B)	不納欠損額	収入未済額	収納率(%) (B/A)
現年度分	2,105,540	2,105,540	0	0	100.00
滞納繰越分	2,252,400	206,400	299,600	1,746,400	9.16

②収入未済額の滞納状況（滞納繰越分）

滞納理由		人数(人)	金額(円) (C)	未納率(%) (C/A)
収入未済額（滞納繰越分）		8	1,746,400	77.53
主な理由	生活困窮・収入不安定	8	1,746,400	77.53

⑿　下水道事業受益者分担金（農業集落排水）

①収納状況

	調定額 (A)	収入額 (B)	不納欠損額	収入未済額	収納率(%) (B/A)
現年度分	5,317,150	5,317,150	0	0	100.00
滞納繰越分	3,074,300	397,000	700,000	1,977,300	12.91

②収入未済額の滞納状況（滞納繰越分）

滞納理由		人数(人)	金額(円) (C)	未納率(%) (C/A)
収入未済額（滞納繰越分）		8	1,977,300	64.31
主な理由	生活困窮・収入不安定	8	1,977,300	64.31

⒀　有線テレビ使用料

①収納状況

	調定額 (A)	収入額 (B)	不納欠損額	収入未済額	収納率(%) (B/A)
現年度分	36,177,750	35,476,350	0	701,400	98.06
滞納繰越分	1,769,900	356,300	0	1,413,600	20.13

②収入未済額の滞納状況（現年度分）

滞納理由		人数(人)	金額(円) (C)	未納率(%) (C/A)
収入未済額（現年度分）		57	701,400	1.93
主な理由	生活困窮・収入不安定	29	500,850	1.38
	約束不履行	28	200,550	0.55

③収入未済額の滞納状況（滞納繰越分）

滞納理由		人数(人)	金額(円) (C)	未納率(%) (C/A)
収入未済額（滞納繰越分）		33	1,413,600	79.86
主な理由	生活困窮・収入不安定	19	1,290,750	72.92
	約束不履行	13	68,250	3.85
	本人死亡	1	54,600	3.08

調　定　額…調定とはその歳入の内容を具体的に調査し、収入すべき金額を確定する行為で、つまり、市の内部的意思決定行為をいい、その決定した額が調定額という。

不納欠損額…調定した税、使用料等のうち、督促後も納付がなく、財産調査の結果、差押財産がないと判断した場合、破産や競売などにより徴収が困難な場合、国外退去の場合など、法令に基づいて債務を免除し、損失として処分を行った額をいう。

収入未済額…当該年度の歳入として調定した収入のうち、出納閉鎖までに納入されなかった額をいう。この収入未済額は、翌年度に滞納繰越分として引き続き徴収に努めることになる。

【参考】　ふるさと寄付金（参考　決算書）

年度	収入済額（円）
H24	5,568,247
H25	7,135,767
H26	58,582,120
H27	180,575,300

（注）H27年度のふるさと寄附額は、平成27年10月末日現在の額。

№１１　有料広告の推進（ホームページ、広報）

※広告掲載状況

年度	広報なかの		市公式ホームページ		合計	
	利用件数	掲載料収入	利用件数	掲載料収入	利用件数	掲載料収入
H24	3	300,000	7	350,000	10	650,000
H25	3	165,000	8	504,000	11	669,000
H26	1	15,000	8	441,000	9	456,000

№１４　市民満足度調査の推進

※市役所サービスの満足度

（H26.10 月　第２次中野市総合計画策定のための市民アンケート調査報告書）

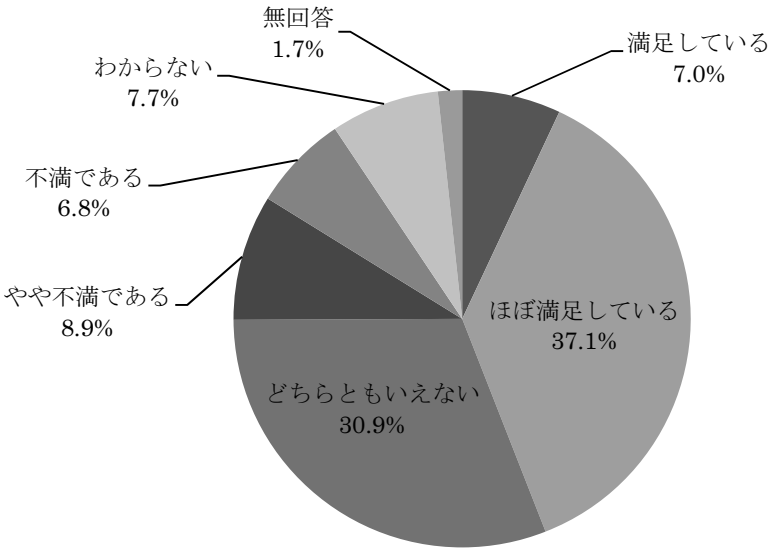

№１５　財政主要３指標の向上

※財政シミュレーション（H26.11.27　新庁舎建設整備基本計画策定市民検討委員会資料）

⑴　市債・公債費と市債残高

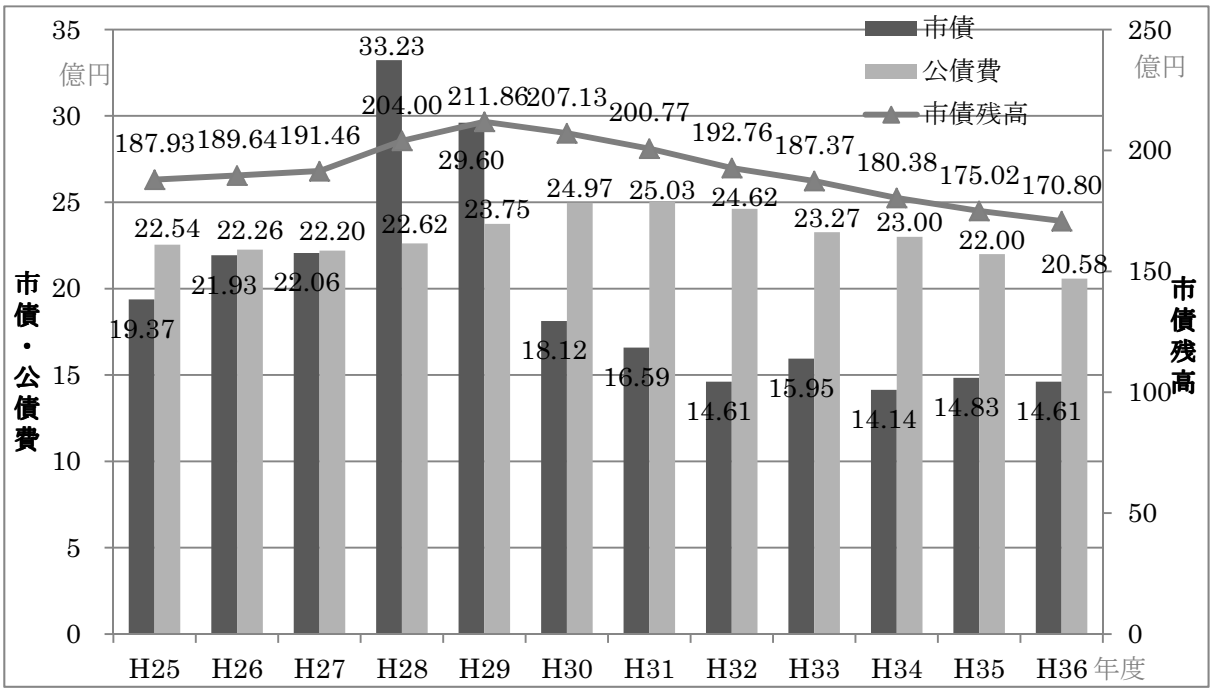

市　債…いわゆる借金のこと。借り入れを行う（起こす）ことを起債という。ちなみに、国が起こすのを国債、地方が起こすのを地方債と分けている。

公債費…市債（借金）の返済や借金の利子の支払いに要する経費のこと。後年の財政負担となる。

⑵　歳入歳出

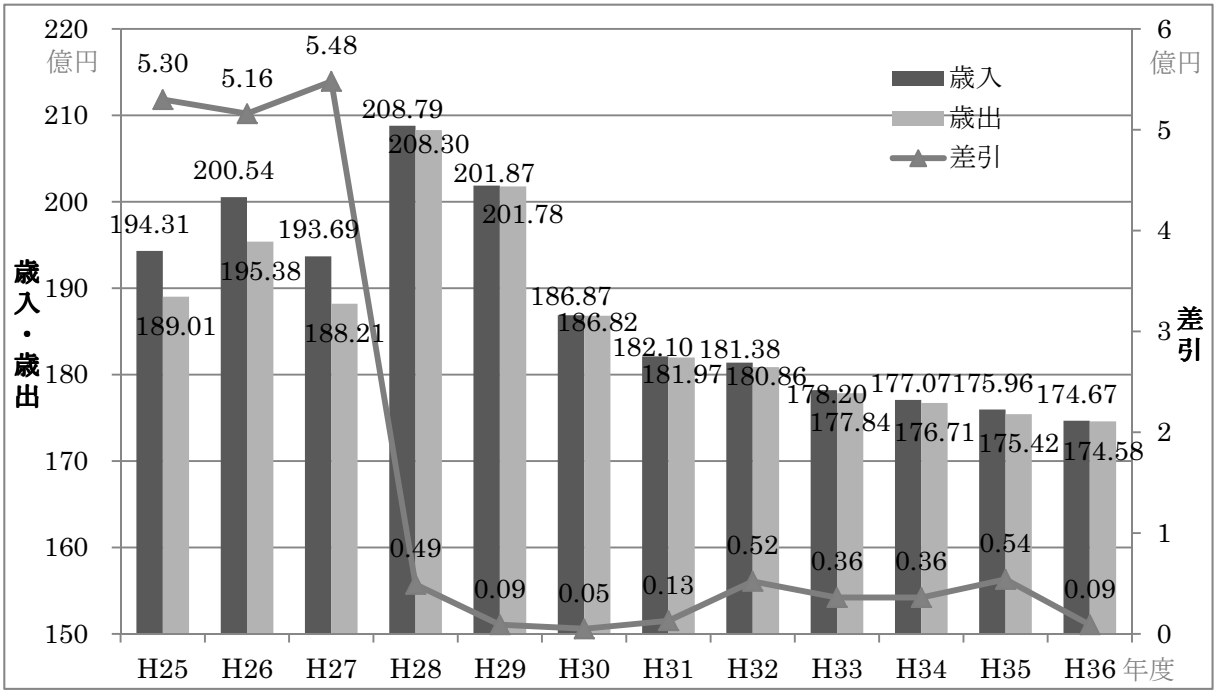

⑶　経常収支比率・実質公債費比率・将来負担比率

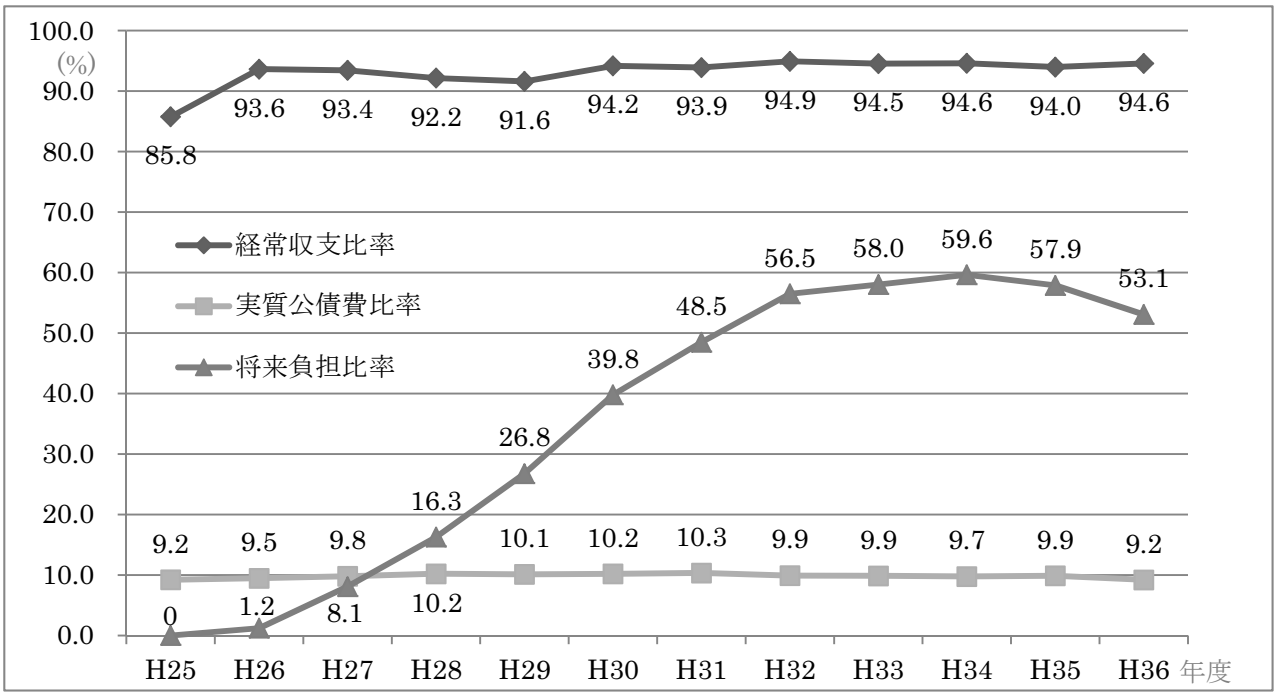

経常収支比率　…財政構造の弾力性を判断する指標。市税や普通交付税などの経常的な財源が人件費や公債費などの義務的な経費につかわれている割合。数値が低いほど財政の自由度が高く、市独自の政策に使えるお金が多くなる。

実質公債費比率…標準財政規模に対する地方公共団体のすべての会計と一部事務組合・広域連合の会計が負担する元利償還金・準元利償還金の割合の３ヵ年平均。数値が低いほど借金返済が少なく、借金の返済以外に使えるお金が多くなる。

将来負担比率…　標準財政規模に対する将来負担すべき実質的な借金の割合。将来支払っていく可能性のある負担等の現時点での残高を指標化し、将来財政を圧迫する可能性の度合いを示す指標。

No.１７　給食センターの集約化

※運営状況等

⑴　南部給食センター　＜１日あたりの提供可能給食数：2,500食＞

年度	児童数(5/1 現在)	稼働日数	年間給食数	１日あたり提供数
H24	2,063	206	452,044	2,194
H25	2,055	206	451,567	2,192
H26	2,037	205	444,123	2,166

⑵　北部給食センター　＜１日あたりの提供可能給食数：2,000食＞

年度	児童数(5/1 現在)	稼働日数	年間給食数	１日あたり提供数
H24	1,629	207	363,103	1,754
H25	1,617	206	359,154	1,743
H26	1,563	204	344,867	1,690

⑶　豊田給食センター　＜１日あたりの提供可能給食数：500食＞

年度	児童数(5/1 現在)	稼働日数	年間給食数	１日あたり提供数
H24	328	206	77,894	378
H25	311	205	73,893	360
H26	297	206	71,156	345

No.１８　中央公民館・勤労青少年ホーム・働く婦人の家３施設の利活用

※利用状況等（参考　事業実績並びに主要成果説明書）

⑴　中央公民館

年度	利用回数	延利用者数
H24	2,760	46,981
H25	2,140	37,522
H26	3,074	45,349

⑵　他の公民館の延利用者数

年度	北部公民館		西部公民館（文化センター）		豊田公民館（文化センター）	
	利用回数	延利用者数	利用回数	延利用者数	利用回数	延利用者数
H24	1,093	16,975	2,187	28,744	924	20,698
H25	1,129	15,722	2,109	25,241	695	17,461
H26	1,185	18,533	2,124	26,749	890	20,036

⑶　勤労者青年ホーム

年度	利用回数	延利用者数
H24	1,204	14,077
H25	1,087	12,609
H26	1,025	11,454

⑷働く婦人の家

年度	延利用者数
H24	18,622
H25	17,186
H26	18,670

No.１９　豊田ふるさと民芸館の目的・用途の見直し

※利用状況等（参考　事業実績並びに主要成果説明書）

年度	利用件数	延利用者数	利用料収入（円）
H24	194	281	15,400
H25	186	279	17,200
H26	162	177	11,600

№２０　帯の瀬農産物加工施設の解体

※利用状況等（参考　事業実績並びに主要成果説明書）

年度	利用グループ数	利用者数	使用料収入（円）	土地借上料（円）	指定管理料（円）
H24	28(うち個人１)	137	195,185	180,042	1,134,000
H25	18	114	152,350	173,311	1,134,000
H26	18	120	157,649	168,264	1,164,000

№２５　ぽんぽこの湯・もみじ荘・まだらおの湯の利活用

※運営状況等（参考　決算書、指定管理者事業評価調書等）

⑴　施設維持管理費（指定管理料含む）　（単位：円）

年度	ぽんぽこの湯	もみじ荘	まだらおの湯
H24	41,013,405	3,111,500	3,087,000
H25	17,402,278	2,492,000	4,324,425
H26	9,481,838	2,898,000	1,854,365

⑵　経営状況

①　ぽんぽこの湯（指定管理者（利用料金制））

年度	延利用者数	指定管理料（円）	収入(円)（指定管理料含む）	支出（円）	差（円）
H24	89,122	4,000,000	65,072,164	67,918,199	-2,846,035
H25	79,966	0	63,082,190	76,689,636	-13,607,446
H26	74,612	0	65,638,984	68,706,349	-3,067,365

※利用者減で、飲食部門の売上減。修繕費の増加による支出増。

②　もみじ荘(指定管理者（利用料金制））

年度	延利用者数	指定管理料（円）	収入(円)（指定管理料含む）	支出（円）	差（円）
H24	71,412	350,000	58,291,273	61,951,221	-3,659,948
H25	66,229	350,000	63,573,900	61,743,966	1,829,934
H26	71,115	360,000	58,803,398	57,280,754	1,522,644

※隣接するゲートボール場も含む。指定管理料はゲートボール場に係る部分。

③　まだらおの湯（指定管理者（利用料金制））

年度	延利用者数	指定管理料（円）	収入(円)（指定管理料含む）	支出（円）	差（円）
H24	56,302	0	57,451,260	63,060,167	-5,608,907
H25	52,801	0	52,967,732	61,076,577	-8,108,845
H26	55,577	0	47,696,743	52,901,842	-5,202,099

※H26 年度の利用者は前年比で増加したが、食堂・売店の売上げが減少。

№２９　屋内ゲートボール場（東山）の解体

※運営状況等（参考　決算書、事業実績並びに主要成果説明書、指定管理者事業評価調書）

年度	延利用者数	使用料収入(円)	管理運営事業費	
			土地借上料(円)	指定管理料（円）
H24	3,731	7,000	3,236,929	702,000
H25	3,772	10,000	2,749,272	702,000
H26	3,248	18,000	2,285,341	702,000

№３６　中央子育て支援センターの利活用

※運営状況等（参考　事業実績並びに主要成果説明書、不動産の使用料等の支払調書）

⑴　中央子育て支援センター（土地建物とも借上）

年度	延利用者数	土地建物借上料(円)
H24	20,369	3,120,000
H25	21,883	3,120,000
H26	19,423	3,120,000

⑵　北部子育て支援センター（S46 年木造平屋（土地建物は市所有））

年度	延利用者数	駐車場用地借上料(円)
H24	8,015	185,119
H25	9,415	185,119
H26	6,935	185,119

⑶　豊田子育て支援センター（土地建物は市所有）

年度	延利用者数	借上料(円)
H24	11,105	0
H25	8,859	0
H26	7,289	0